














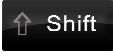




Ważne skróty klawiaturowe i kombinacje przycisków myszy

Objaśnienie znaków


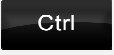



-  Kręcenie rolką myszy
-  Przeciśnięcie i przytrzymanie rolki myszy
-  Przeciśnięcie i przytrzymanie prawego przycisku myszy oraz poruszanie myszą
-  Przeciśnięcie i przytrzymanie lewego przycisku myszy oraz poruszanie myszą

Kombinacje przycisków klawiatury i myszy w trybie 2D/3D

 +  + 	Przesunięcie prezentacji w górę/w dół	Release 1.x.x.x – 5.x.x.x Przybliżanie/oddalanie w stosunku do pozycji kursora
 + 	Przybliżanie/oddalanie	
	Przybliżanie/oddalanie w stosunku do pozycji kursora	Release 1.x.x.x – 5.x.x.x Przesunięcie prezentacji w górę/w dół
	Dowolne przesunięcie prezentacji	Tylko w widoku 2D
 + 	Przesunięcie prezentacji w lewo/w prawo	
	Bezstopniowe przybliżanie/oddalanie	Tylko w widoku 3D
	Bezstopniowe obracanie i przechylenie	Tylko w widoku 3D
 + 	Dowolne przesunięcie prezentacji	Tylko w widoku 3D
	Pokaż wszystko	

Ważne skróty klawiaturowe w programie cadvilla

Kombinacje przycisków klawiatury do wspomagania wprowadzania danych i innych celów

 + 	Zmiana punktów referencyjnych	
 + 	Przełączanie pomiędzy widokami	
 + 	Ustawienie obiektów do wyboru	
 + 	Wyrównaj do elementów włącz / wyłącz	
	Aktywacja siatki izometrycznej	Przeciśnięcie i przytrzymanie klawisza Ctrl
	Zamyka narzędzie wprowadzania danych	W zależności od narzędzia czasami 2x ESC
 + 	Dezaktywacja narzędzia wprowadzania danych	Podczas wprowadzania danych można zająć lepszą pozycję poprzez przewinięcie ekranu.
 + 	Zmiana aktywnego okna	

Ważne skróty klawiaturowe dla funkcji

	Wyświetlanie/ukrywanie okna dialogowego narzędzi podczas wprowadzania danych		Rozszerz / krótsza ściana
	Prostopadła — narzędzie konstrukcyjne		Wykończenie ściany
	Punkt przecięcia — narzędzie konstrukcyjne		Kopiuj z punktem odniesienia
	Punkt w odległości — narzędzie konstrukcyjne		Przenieś z punktem odniesienia
	Środek — narzędzie konstrukcyjne		Pomiar Odległość
	Wprowadzanie współrzędnych — narzędzie konstrukcyjne		Wytyczne numeryczne równoległe
	Wytyczne horyzontalne		Wytyczne pionowe
	Zmiana aktywnego okna dialogowego narzędzi		Zakończenie wprowadzania danych w narzędziach wprowadzania wielokątów